

2º ANO A, B E C
PROFESSORAS: IVANI, EMILY E NILSE HELENA

ROTEIRO DE ATIVIDADES PARA OS DIAS DE: 04/10 a 15/10/2021.(11,12 E 15/10 NÃO HAVERÁ AULA)

SEGUNDA-FEIRA DATA: 04/10/2021	LEITURA DIÁRIA: A GRATIDÃO DO SURICATO – Carolina Rodrigues. PÁGINAS 1 E 2. DISPONÍVEL EM: https://5ca0e999-de9a-47e0-9b77-7e3eeab0592c.usrfiles.com/ugd/5ca0e9_3810ba25999b439abc8a3f3f46ec770c.pdf PORTUGUÊS: - GENÊRO TEXTUAL – CONVITE. CIÊNCIAS: - ANIMAIS E A SUA CASA? ATIVIDADE DE EDUCAÇÃO FÍSICA NO PORTAL. https://portaleducacao.hortolandia.sp.gov.br/index.php/ed-fisica
TERÇA-FEIRA DATA: 05/10/2021	LEITURA DIÁRIA: A GRATIDÃO DO SURICATO – Carolina Rodrigues. PÁGINAS 3 E 4. DISPONÍVEL EM: https://5ca0e999-de9a-47e0-9b77-7e3eeab0592c.usrfiles.com/ugd/5ca0e9_3810ba25999b439abc8a3f3f46ec770c.pdf MATEMÁTICA - FIGURAS GEOMÉTRICAS. - SEQUÊNCIA DE FATOS. - TABELA DE FORMAS GEOMÉTRICAS E QUANTIDADES. CIÊNCIAS - CARACTERÍSTICAS DA PLANTAS
QUARTA-FEIRA DATA: 06/10/2021	LEITURA DIÁRIA: A GRATIDÃO DO SURICATO – Carolina Rodrigues. PÁGINAS 5 E 6. DISPONÍVEL EM: https://5ca0e999-de9a-47e0-9b77-7e3eeab0592c.usrfiles.com/ugd/5ca0e9_3810ba25999b439abc8a3f3f46ec770c.pdf PORTUGUÊS: POESIA “ AS MENINAS” CECÍLIA MEIRELES E LEITURA. - TREINO DE ESCRITA. ATIVIDADE DE INGLÊS NO PORTAL. https://portaleducacao.hortolandia.sp.gov.br/index.php/ingles
QUINTA-FEIRA DATA: 07/10/2021	LEITURA DIÁRIA: A GRATIDÃO DO SURICATO – Carolina Rodrigues. PÁGINAS 7 A 10. DISPONÍVEL EM: https://www.baixelivros.com.br/download-gratuito?a-gratidao-do-suricato.pdf MATEMÁTICA - RESOLUÇÃO DE PROBLEMAS. PROJETO CCR - PORTUGUÊS/PROJETO CAMINHOS PARA CIDADANIA:
SEXTA-FEIRA DATA: 08/10/2021	LEITURA DIÁRIA: A GRATIDÃO DO SURICATO – Carolina Rodrigues. PÁGINAS 10 A 13. DISPONÍVEL EM: https://5ca0e999-de9a-47e0-9b77-7e3eeab0592c.usrfiles.com/ugd/5ca0e9_3810ba25999b439abc8a3f3f46ec770c.pdf ATIVIDADE INTERDISCIPLINAR: - PARLENDAS: “HOJE É DOMINGO”. ATIVIDADE DE ARTE NO PORTAL: https://portaleducacao.hortolandia.sp.gov.br/index.php/artes

- **INTERAÇÃO DIÁRIA PARA TIRAR DÚVIDAS SOBRE AS ATIVIDADES VIA WATHSAPP.**

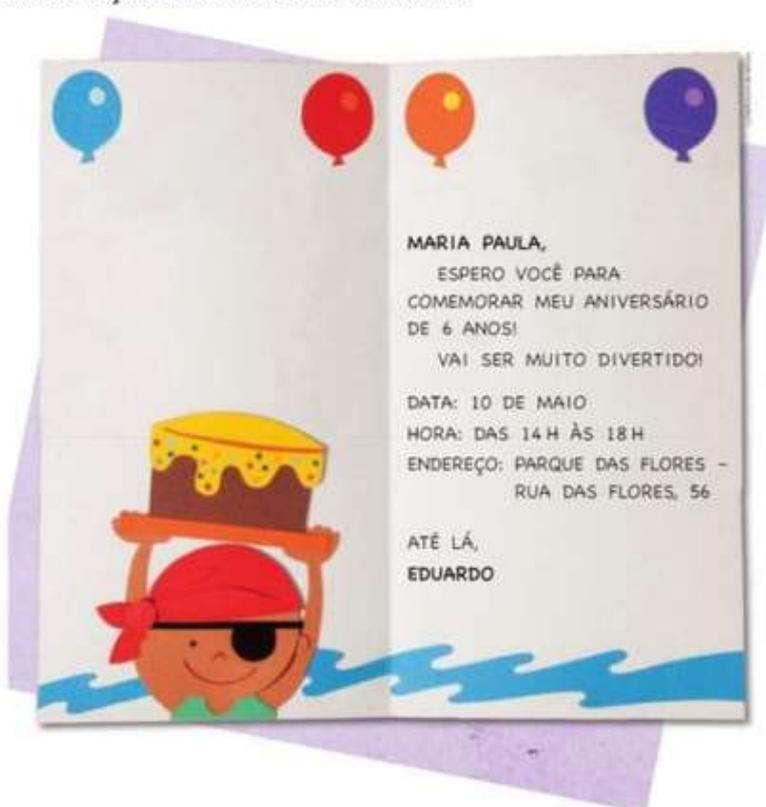
1. FAZER O CABEÇALHO NO CADERNO.

EMEB JOSIAS DA SILVA MACEDO.
HORTOLÂNDIA, 04 DE OUTUBRO DE 2021.
DIA DA SEMANA: SEGUNDA- FEIRA.
NOME COMPLETO:

2. ATIVIDADE DE LÍNGUA PORTUGUESA.

✚ Veja com atenção o convite. Leia o texto e responda.

OUÇA COM ATENÇÃO A LEITURA DO CONVITE.



1. MARQUE AS INFORMAÇÕES QUE SÃO NECESSÁRIAS TER EM UM CONVITE.

<input type="checkbox"/> NOME DO CONVIDADO	<input type="checkbox"/> NOME DO ANIVERSARIANTE
<input type="checkbox"/> PREÇO DO PRESENTE	<input type="checkbox"/> DATA DA ENTREGA DO CONVITE
<input type="checkbox"/> NOME DOS PAIS	<input type="checkbox"/> SABOR DO BOLO
<input type="checkbox"/> DATA DA FESTA	<input type="checkbox"/> ENDEREÇO DA FESTA

2. PINTA DE AZUL O NOME DO ANIVERSARIANTE.

3. PINTA DE AMARELO O NOME DA CONVIDADA.

4. PINTA DE VERDE OS NÚMEROS QUE APARECEM NO CONVITE.

5. PINTA DE VERMELHO A DATA DA FESTA.

6. QUANTOS ANOS O ANIVERSARIANTE VAI FAZER?

7. MARQUE O NOME DO PERSONAGEM QUE APARECE NO CONVITE.

<input type="checkbox"/> UMA FADA
<input type="checkbox"/> UM PIRATA
<input type="checkbox"/> UM URSO
<input type="checkbox"/> UM PATO

- Agora vamos escrever os componentes do ambiente como; quem são os seres vivos da imagem. Quais são os componentes naturais e os construídos? E relacionem a casa de cada ser vivo (ao ambiente que vivem, ou seja, o lugar que os animais moram).

CIÊNCIAS

1) OBSERVE A IMAGEM ABAIXO E IDENTIFIQUE:



A) 1 SER VIVO:

B) 1 COMPONENTE NATURAL:

C) 1 COMPONENTE CONSTRUÍDO:

2) OBSERVE AS IMAGENS DOS AMBIENTES E OS SERES VIVOS QUE HABITAM ESTES LOCAIS.

GALINHAS – PEIXES - URSO POLAR – ÁRVORES - ESTRELA DO MAR - PINGUIM



FUNDO DO MAR



SÍTIO



GELEIRAS

COMPLETE A TABELA RELACIONANDO OS ANIMAIS AO AMBIENTE EM QUE VIVEM:

AMBIENTE	SERES VIVOS
A) FUNDO DO MAR	
B) SÍTIO	
C) GELEIRAS	

05/10/2021 – TERÇA – FEIRA.

1. FAZER O CABEÇALHO NO CADERNO.

	EMEB JOSIAS DA SILVA MACEDO.
	HORTOLÂNDIA, 05 DE OUTUBRO DE 2021.
	DIA DA SEMANA: TERÇA - FEIRA.
	NOME COMPLETO:





2. ATIVIDADE DE MATEMÁTICA:

- Veja com atenção a sequência da história:



NUMERANDO ACONTECIMENTOS

1) Observe as cenas e numere as frases de acordo com os acontecimentos.



O susto

- Que susto! A banqueta virou e Fabíola caiu.
- Fabíola viu o pote de biscoitos em cima do armário da cozinha.
- O pote caiu na cabeça de Fabíola e os biscoitos caíram no chão.
- Ela subiu na banqueta para pegar o pote de biscoitos.

✚ Observe as figuras no quadro e pinte a tabela de acordo com as quantidades de cada

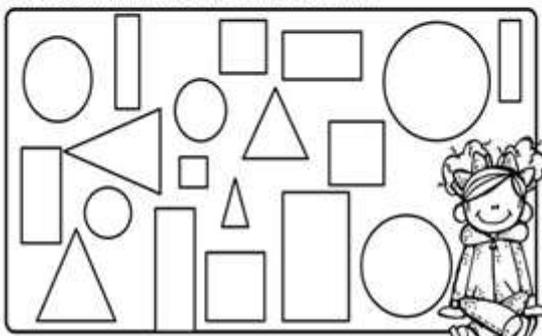


ESCOLA: _____

TURMA: _____ PROFESSOR(A): _____

EU SOU: _____

1- CONTE AS FORMAS GEOMÉTRICAS E PINTE O GRÁFICO DE ACORDO COM A QUANTIDADE CORRESPONDENTE PARA CADA UMA.




7				
6				
5				
4				
3				
2				
1				
0				


CÍRCULO


RETÂNGULO


TRIÂNGULO


QUADRADO

figura.

3. ATIVIDADE DE CIÊNCIAS.

COMPLETE A CRUZADINHA ESCRIVENDO AS PARTES DAS PLANTAS.

CRUZADINHA
PARTES DAS PLANTAS

RESP. 1-FOLHA- 2-CAULE 3-FRUTO 4-FLOR - 5-RAIZ

06/10/2021 – QUARTA – FEIRA.

1- FAZER O CABEÇALHO NO CADERNO.

EMEB JOSIAS DA SILVA MACEDO.
HORTOLÂNDIA, 06 DE OUTUBRO DE 2021.
DIA DA SEMANA: QUARTA - FEIRA.
NOME COMPLETO:

2- ATIVIDADE DE LÍNGUA PORTUGUESA:

✚ Vamos treinar a escrita correta das palavras abaixo. Leia com atenção e complete.

As meninas
(Cecília Meireles)

Arabela
abria a janela.
.Carolina
erguia a cortina.
.E Maria
olhava e sorria:
"Bom dia!"
.Arabela
foi sempre a mais bela.

Carolina
a mais sábia menina.
.E Maria
Apenas sorria:
"Bom dia!"
.Pensaremos em cada menina
que vivia naquela janela;
uma que se chamava Arabela,
outra que se chamou Carolina.

Mas a nossa profunda saudade
é Maria, Maria, Maria,
que dizia com voz de amizade:
"Bom dia!"

✚ Vamos treinar a escrita correta das palavras abaixo. Leia com atenção e complete.

TRABALHANDO COM O TEXTO

- COMPLETE DE ACORDO COM O TEXTO:

AS MENINAS

ARABELA ABRIA A .

CAROLINA ABRIA A .

E MARIA OLHAVA E .

!



ARABELA FOI SEMPRE A MAIS .

CAROLINA A MAIS MENINA.

E MARIA APENAS .

!




PENSAREMOS EM CADA .

QUE VIVIA NAQUELA .

UMA QUE SE CHAMAVA .

OUTRA QUE SE CHAMAVA .




MAS A NOSSA PROFUNDA SAUDADE

É , MARIA, .

QUE DIZIA COM VOZ DE AMIZADE:

!



CECÍLIA MEIRELES

07/10/2021 – QUINTA – FEIRA.

1- FAZER O CABEÇALHO NO CADERNO.

EMEB JOSIAS DA SILVA MACEDO.
HORTOLÂNDIA, 07 DE OUTUBRO DE 2021.
DIA DA SEMANA: QUINTA - FEIRA.
NOME COMPLETO:

2- ATIVIDADE DE MATEMÁTICA:

✚ Vamos resolver os problemas com muita atenção!


Marcos tem que pintar 27 janelas.
Ele já pintou 14. Quantas janelas ainda
restam para pintar?



Em uma festa haviam 18 meninas e 15
meninos. Qual o total de crianças
havia na festa? Qual a diferença
entre eles?



Joana tinha 18 peixinhos em seu
aquário, sua tia comprou mais 6
peixinhos para ela.
Quantos ficaram no total?



Lúcia comprou 7 canetas azuis,
5 canetas vermelhas e 3 canetas
pretas. Quantas canetas Lúcia
comprou ao todo?



3- PROJETO CCR.

- ✚ Para auxiliar as crianças a entenderem a sua localização geográfica e a dimensão da palavra “planeta”/”mundo”.

Materiais:

- Papel (folha de caderno ou sulfite)
- Lápis de cor para colorir
- Lápis para escrever
- Clipes ou cola em bastão (para juntar os papéis caso não tenha clipes)

✚ 1º PASSO; recortar as folhas de sulfite em degrade.



✚ 2º PASSO; Desenhar sua casa que está dentro da rua, dentro da cidade, dentro do estado, dentro do País, ufa por fim está dentro do Planeta Terra. (A folha 7 não é necessário).



08/10/2021 – SEXTA – FEIRA.

1- FAZER O CABEÇALHO NO CADERNO.

EMEB JOSIAS DA SILVA MACEDO.
HORTOLÂNDIA, 08 DE OUTUBRO DE 2021.
DIA DA SEMANA: SEXTA - FEIRA.
NOME COMPLETO:

2. ATIVIDADE DE INTERDISCIPLINAR

✚ Agora observe essas imagens com atenção e responda as questões abaixo:

PARLENDA

HOJE É DOMINGO,
PEDE CACHIMBO.
O CACHIMBO É DE BARRO,
BATE NO JARRO.
O JARRO É DE OURO,
BATE NO TOURO. 
O TOURO É VALENTE,
CHIFRA A GENTE.
A GENTE É FRACO,
CAI NO BURACO. 
O BURACO É FUNDO,
ACABOU-SE O MUNDO.

PARLENDA

HOJE É
..... DE CACHIMBO.
CACHIMBO É DE,
BATE NO JARRO.
O É DE OURO,
BATE NO.....
O TOURO É VALENTE,
BATE NA.....
A GENTE É FRACO,
CAI NO.....
O BURACO É FUNDO,
ACABOU-SE O



DOMINGO	BARRO	GENTE	MUNDO
PÉ	JARRO	BURACO	TOURO

ROTEIRO DE ATIVIDADES PARA OS DIAS DE: 13/10/2021 a 14/10/2021

SEGUNDA-FEIRA DATA: 11/10/2021	FERIADO-PONTO FACULTATIVO
TERÇA-FEIRA DATA: 12/10/2021	FERIADO
QUARTA-FEIRA DATA: 13/10/2021	LEITURA DIÁRIA: A GRATIDÃO DO SURICATO – Carolina Rodrigues. PÁGINAS 14 e 16 DISPONÍVEL EM: https://5ca0e999-de9a-47e0-9b77-7e3eeab0592c.usrfiles.com/ugd/5ca0e9_3810ba25999b439abc8a3f3f46ec770c.pdf PORTUGUÊS - TREINO DE ESCRITA ATIVIDADE DE INGLÊS NO PORTAL: https://portaleducacao.hortolandia.sp.gov.br/index.php/ingles
QUINTA-FEIRA DATA: 14/10/2021	LEITURA DIÁRIA: A GRATIDÃO DO SURICATO – Carolina Rodrigues. PÁGINA 17. DISPONÍVEL EM: https://5ca0e999-de9a-47e0-9b77-7e3eeab0592c.usrfiles.com/ugd/5ca0e9_3810ba25999b439abc8a3f3f46ec770c.pdf PORTUGUÊS - TREINO DE ESCRITA. OBRAS DO ARTISTA IVANS CRUZ.
SEXTA-FEIRA DATA: 15/10/2021	FERIADO:

- INTERAÇÃO DIÁRIA PARA TIRAR DÚVIDAS SOBRE AS ATIVIDADES VIA WATHSAPP.

11/10/2021 – SEGUNDA – FEIRA.**1. FERIADO.**

EMEB JOSIAS DA SILVA MACEDO.
HORTOLÂNDIA, 11 DE OUTUBRO DE 2021.
DIA DA SEMANA: SEGUNDA - FEIRA.
NOME COMPLETO:

12/10/2021 – TERÇA – FEIRA.**1 - FERIADO.**

EMEB JOSIAS DA SILVA MACEDO.
HORTOLÂNDIA, 12 DE OUTUBRO DE 2021.
DIA DA SEMANA: TERÇA - FEIRA.
NOME COMPLETO:



13/10/2021 – QUARTA – FEIRA

1. FAZER O CABEÇALHO NO CADERNO.

EMEB JOSIAS DA SILVA MACEDO.
HORTOLÂNDIA, 13 DE OUTUBRO DE 2021.
DIA DA SEMANA: QUARTA - FEIRA.
NOME COMPLETO:

2. ATIVIDADE DE LÍNGUA PORTUGUESA/PINTE E ESCREVA O NOME DAS BRINCADEIRAS. E DEPOIS DESENHE DUAS BRINCADEIRAS QUE VOCÊ MAIS GOSTA DE BRINCAR.

+ Desenhe em uma folha sulfite ou uma folha de caderno de desenho. Deverá entregar à professora para fazermos um painel bem bonito!



14/10/2021 – QUINTA – FEIRA.

1. FAZER O CABEÇALHO NO CADERNO.

EMEB JOSIAS DA SILVA MACEDO.
HORTOLÂNDIA, 14 DE OUTUBRO DE 2021.
DIA DA SEMANA: QUINTA - FEIRA.
NOME COMPLETO:

2. ATIVIDADE DE PORTUGUÊS:

+ DESCOBRIR NAS OBRAS DO ARTISTA, IVAN CRUZ AS BRINCADEIRAS.

Identifiquem nas imagens abaixo as brincadeiras tradicionais:



15/10/2021 – SEXTA – FEIRA.

	EMEB JOSIAS DA SILVA MACEDO.
	HORTOLÂNDIA, 15 DE OUTUBRO DE 2021.
	DIA DA SEMANA: QUINTA - FEIRA.
	NOME COMPLETO:

FERIADO

**CONSEGUIU REALIZAR AS ATIVIDADES DA SEMANA? PARABÉNS!
AGORA APROVEITE O FIM DE SEMANA PARA FICAR COM A SUA FAMÍLIA!
UM ABRAÇO CHEIO DE CARINHO!**

REFERÊNCIAS:

Pinterest: <https://br.pinterest.com/pin/834151162211967629/>

Blog Educação e transformação: <https://educacaoetransformacaooficial.blogspot.com/2018/06/>

Mimos e encantos da educação: <http://mimoseencantodaeducacao.blogspot.com/2015/02/obras-de-ivan-lins-brincadeiras-de.html>